

Date: November 8, 2023

To,

BSE Limited National Stock Exchange of India Limited

Phiroze Jeejeebhoy Towers Exchange Plaza, C-1, Block G

Dalal Street, Bandra Kurla Complex

Mumbai – 400 001 Bandra (E), Mumbai – 400 051

Scrip Code: 543434 Scrip Symbol: SUPRIYA

Dear Sir (s),

<u>Subject:</u> Newspaper Advertisement- Regulation 47 of SEBI (Listing Obligations and Disclosure Requirements) Regulations, 2015

With reference to the above captioned subject, please find enclosed newspaper advertisement published in Financial Express and Loksatta on Wednesday, November 8, 2023, containing extract of Unaudited Financial Results for the quarter and half year ended September 30, 2023.

You are requested to kindly take the same on record.

Thanking you,

Yours faithfully,

For Supriya Lifescience Limited

**Shweta Singh** 

Company Secretary & Compliance Officer

Membership No.: A44973

सेन्सेक्स : ६४,९४२.४० ▼ १६.२९ (-0.0३%) │ निफ्टी : 9९,४०६.७० ▼ ५.०५ (-0.0३%) │ डॉलर/₹ : ८३.२६ 🛦 ५ पैसे │ तेल / \$ ८३.३७ ▼ २.१२ %

# सोन्याच्या भावातील तेजी कायम राहणार!

'मोतीलाल ओसवाल'चा मध्यम कालावधीसाठी ६३ हजार रुपयांचा अंदाज

लोकसत्ता व्यापार प्रतिनिधी

पुणे : यंदा सोन्याच्या भावात मोठे चढउतार पाहायला मिळाले आहेत. मध्यवर्ती बँकांच्या धोरणातील बदल, भूराजकीय अनिश्चितता यामुळे सोन्याच्या भावात अस्थिरता दिसून आली. असे असले तरी मध्यम कालावधीसाठी सोन्याचा भाव तोळ्याला ६३ हजार रुपयांच्या पातळीवर राहील. असा अंदाज मोतीलाल ओसवाल फायनान्शियल सर्व्हिसेसच्या अहवालात वर्तविण्यात आला आहे.

सर्वसाधारणपणे सणासुदीच्या काळात सोन्याला मागणी वाढते. मात्र, मागील काही काळापासून गृंतवणुकदार योग्य संधी शोधन सोन्यात गुंतवणूक करण्यास पसंती देत आहेत. याच वेळी सोन्याच्या गुंतवणुकीतून मिळणारा परतावाही

वृत्तसंस्था, नवी दिल्ली

जगातील आघाडीची मोटार

उत्पादक टेस्लाचे नवीन वर्षात

म्हणजेच जानेवारी २०२४ मध्ये

भारतातील बाजारपेठेत आगमन होण्याची आशा आहे. लवकरच

विद्युत शक्तीवरील बहुप्रतीक्षित

टेस्ला भारतातील रस्त्यांवरून

सूत्रांची दिलेल्या माहितीनुसार,

प्रवेश

अहवालांनुसार,

सुकर

मंजुरी

आहे.

धावताना दिसून येईल.

केंद्र सरकार सध्या

पर्यंत टेस्ला

अलीकडील

विभागांकडून जानेवारी

करण्यासाठी आवश्यक

देण्यावर काम करत

पंतप्रधान कार्यालयाने एका बैठकीचे

आयोजन केले होते, ज्यामध्ये

विविध विभागांमधील सरकारी

उच्चपदस्थ अधिकारी टेस्लाच्या

गंतवणक प्रस्तावासह भारतातील

विद्यत वाहन (ईव्ही) उत्पादनाच्या

आगामी टप्प्याचा आढावा घेत

चालू वर्षांत जून महिन्यामध्ये



दिवसेंदिवस वाढत आहे. तुम्ही २०१९ च्या दिवाळीत सोन्यात गुंतवणुक केली असेल तर आता तम्हाला मिळालेला परतावा ६० टक्के असेल. आंतरराष्ट्रीय स्तरावर सोन्याचा भाव या वर्षाच्या सुरुवातीला प्रति औंस २,०७० डॉलरच्या उच्चांकी पातळीवर पोहोचला होता. तो नंतर १,८०० डॉलरवर घसरला. आता सोने पुन्हा प्रति औंस २ हजार डॉलरच्या पातळीवर आहे, असे अहवालात म्हटले आहे.

बँकांनी प्रमुख मध्यवर्ती

पंतप्रधान नरेंद्र मोदी यांच्या

अमेरिकेतील दौऱ्यादरम्यान टेस्लाचे

प्रमुख एलॉन मस्क यांच्यात बैठक

पार पडली होती. केंद्रीय वाणिज्य

आणि उद्योग मंत्रालय, माहिती तंत्रज्ञान मंत्रालय आणि अवजड

उद्योग मंत्रालय हे भारतातील

टेस्लाच्या योजनांबद्दल सध्या चर्चा

करत आहेत. सप्टेंबरमध्ये, टेस्लाने

देशात बॅटरी स्टोरेज क्षमता

उभारण्याच्या योजनेवर काम सुरू

केले आणि त्यासाठी भारत

सरकारला प्रस्ताव सादर केला

आहे, असा अहवाल समोर आला.

देशात टेस्लासाठी पुरवठा प्रणाली

तयार करण्याचे मस्क यांचे उद्दिष्ट

टेस्लाने २०२३ सालात भारतातून

१.९ अब्ज डॉलरमुल्याचे वाहनाचे

सटे भाग आयात करण्याची योजना आखली. मागील वर्षी (२०२२)

भारताकड्न १ अब्ज डॉलर मुल्याचे

घटक खरेदी केले गेले होते. अशी

माहिती केंद्रीय वाणिज्य मंत्री पीयष

गोयल यांनी दिली.

निर्मितीसाठी

'टेस्ला'ची भारतीय रस्त्यांवर

नववर्षारंभापासून धाव शक्य

#### व्याजदर वाढीवर तेजीचे गणित

नजीकच्या काळातील भू-राजकीय तणाव आणि प्रमुख मध्यवर्ती बँकांनी व्याजदरांबाबत घेतलेली जैसे थे भूमिका यामुळे सोन्याच्या भावातील तेजीला बळ मिळत आहे. त्याआधी मध्यवर्ती बँकांच्या व्याजदर वाढीच्या चक्रामुळे सोन्याची झळाळी काही प्रमाणात कमी झाली होती. तर येत्या काळात भू-राजकीय तणाव निवळल्यास सुरक्षित गुंतवणूक पर्याय असलेल्या सोन्यातील ओढा कमी होण्याची शक्यता आहे. याच वेळी वाढती महागाई नियंत्रणात आणण्यासाठी व्याजदर वाढ झाल्यासही सोन्याचे भाव कमी होऊ शकतात. मात्र, अनिश्चितता निर्माण करणाऱ्या घटकांचा प्रभाव दीर्घकाळ कायम राहणार असल्याने सोन्याच्या भावातील तेजी कायम राहील, असा मोतीलाल ओसवाल फायनान्शियलच्या अहवालात स्पष्ट करण्यात आले आहे.

व्याजदरात मागील काही काळात मोठी वाढ केली आहे. अमेरिकेची मध्यवर्ती बँक फेडरल रिझर्व्हने मागील वर्षापासून ५.२५ टक्क्यांनी व्याजदर वाढविले आहेत. महागाई नियंत्रणात ठेवण्यासाठी मध्यवर्ती बँकांकडून हे पाऊल उचलण्यात आले. याच वेळी वेतन, इंधन आणि

अन्नधान्याची वाढती महागाई या बाबी मध्यवर्ती बँकांची चिंता वाढविणाऱ्या ठरत आहेत. त्यामुळे मध्यवर्ती बँकांची भूमिका सोन्याच्या भावातील वाढ कायम राहण्यास साहाय्यकारी ठरत आहे, असेही अहवालात नमूद करण्यात आले

# तीन सत्रांतील तेजीला लगाम

मुंबई : आशियाई आणि युरोपीय बाजारातील कमकवत कल आणि गुंतवणूकदारांकडून अखंडपणे समभागांच्या विक्रीसह, निर्गमन सरू असल्याने मंगळवारच्या सत्रात मंदीवाल्यांनी सलग तीन

सत्रांतील तेजीला लगाम लावला. दिवसअखेरीस मंबई शेअर बाजाराचा निर्देशांक सेन्सेक्स १६.२९ अंशांच्या किरकोळ

पातळीवर स्थिरावला. दिवसभरात त्याने ३२०.५० अंश गमावत ६४,६३८.१० ही सत्रातील नीचांकी पातळी गाठली.

तर दुसरीकडे राष्ट्रीय शेअर बाजाराचा निर्देशांक निफ्टीमध्ये ५.०५ अंशांची घसरण झाली आणि तो १९,४०६.७० पातळीवर बंद

### आदित्य बिर्ला सन लाइफचा 'ट्रान्सपोर्टेशन ॲण्ड लॉजिस्टिक्स फंड' गुंतवणुकीस खुला

मंबर्डः थीमॅटिक फंडांच्या श्रेणीत वाहतक आणि दळणवळण या क्षेत्रात अलिकडे अनेक नवीन फंड दाखल झाले असून, त्या मालिकेत आता 'आदित्य बिर्ला सन लाइफ ट्रान्सपोर्टेशन अँड लॉजिस्टिक फंडा'ची ताजी भर पडली आहे. या नवीन फंड प्रस्तुती (एनएफओ) येत्या १० नोव्हें बरपर्यंत गुंतवणुक करता येणार आहे.

ट्रान्सपोर्टेशन आणि लॉजिस्टिक्स यामध्ये विविध क्षेत्रांचा वाहने आणि वाहन पुरक घटक आदि उद्योग, तर बंदरे, शिपिंग, रेल्वे, पायाभत सविधा आणि विमानसेवा गोदाम/पुरवठा साखळी, ई-कॉमर्स आणि संबंधित क्षेत्रे यात समाविष्ट आहेत. अर्थात ही सेक्टोरल योजना असल्यामुळे या गुंतवणुकीत मोठी जोखीमही आहे. धवल गाला हे या योजनेचे निधी व्यवस्थापक असून, गुंतवणूकदारांना किमान ५०० रुपये आणि त्यानंतर ५०० रुपयांच्या पटीत गुंतवणुक करता येईल.

# श्रीमती नाथीबाई दामोदर ठाकरसी महिला विद्यापीठ १, नाथीबाई ठाकरसी मार्ग, मुंबई - ४०० ०२०

सुधारित जाहिरात- नवीन महाविद्यालये २०२४-२५(दि. २६.०९.२३ रोजीची जाहिरात) उपरोक्त संदर्भास अनुसरून शैक्षणिक वर्ष २०२४-२५ पासून नवीन महाविद्यालये सुरू करण्यासंदर्भातील अस्तावांबावत जाहिरात प्रसिद्ध करण्यातं आलेली होती. त्यास अनुसरून शासनाने जा.क. बृहत २०२३ / प्र.क.५/विश्री-५, विनोक- ३/११/२०२३ रोजीच्या पत्रान्यये स्थळबिंदूतील टुरूरत्य / बदल तरस्य नच्यान स्थळबिंदूंची यादी प्रसिद्ध केलेली आहे.या अनुषंगाने नवीन महाविद्यालय सुरू करण्यासंबंधीचे विहित नमून्यातील अर्ज https://sndtwuonline.org.in या लिंकचर क्लीक करून ऑनलाईन पच्दतीने विहित शुल्कासह १५ नोव्हेंबर २०२३ सायकाळी ५,०० वाजेपर्यंत सादर करावयाचे आहेत. विद्यापीठाच्या ाजारा शुरुआतात इस नाम्बुबर एउर साम्बुक्ता १५० वास्त्राचा आहे. www.sndt.ac.in या सकेतस्थळावर नमुना अर्ज व इतर माहिती उपलब्ध आहे. नमुद्र व वेळेनंतर तसेच विद्यापीठाच्या बृहत आराखडयातील बिंदू व अभ्यासक्रमांव्यतिरिक्त

हेल्पलाईन नं : ८८२८९९६६६१/ ८८२८९९६६६२ ०७ नोव्हेंबर, २०२३ डॉ. विलास द. नांदवडेकर, कुलसचिव

#### एचडीएफसी बँकेचे कर्ज महागले! ः खासगी कालावधीच्या निधीवर आधारित कर्ज व्याजदरात (एमसीएलआर) ५ आधारबिंदुंनी वाढीची घोषणा


मंगळवारी केली. नवीन दरवाढ

कर्जदारांवरील हप्त्यांचा भार यातन वाढणार आहे. 'एमसीएलआर'वर आधारित मंगळवारपासुनच (७ नोव्हेंबर) लाग्

एक वर्ष मुदतीच्या कर्जावरील एचडीएफसी बँकेचे व्याजदर ९.२० एका दिवसासाठी ८.६५ टक्के करण्यात आला आहे. तर तीन महिने व सहा महिने कालावधीच्या कर्जावरील व्याजदर अनुक्रमे ८.९०

आहे. तीन वर्षे मुदतीसाठी दर ९.३० टक्के झाला आहे.

रिझर्व्ह बँकेने आतापर्यंत रेपो दरात २.५ टक्क्यांची वाढ करत तो ६.५० टक्क्यांवर नेला आहे. परिणामी बँकांनीदेखील कर्जाचे दर वाढविले. मात्र त्या तुलनेत त्यांनी मुदत ठेवींवर देय व्याजदरात वाढ केलेली नाही.



#### STATEMENT OF STANDALONE UNAUDITED FINANCIAL RESULTS FOR THE QUARTER & HALF YEAR ENDED 30™ SEPTEMBER, 2023

							(₹ In million
Sr. No.	Particulars	Quarter ended 30-09-2023	Quarter ended 30-06-2023	Quarter ended 30-09-2022	Half Year ended 30-09-2023	Half Year ended 30-09-2022	Year ended 31-03-2023
		Unaudited	Unaudited	Unaudited	Unaudited	Unaudited	Audited
1	Total Revenue from Operations	1,400.95	1,320.21	1,121.72	2,721.16	2,135.28	4,609.38
2	Net Profit/(Loss) for the period (before Tax, Exceptional)	297.78	426.38	274.19	724.16	575.55	1,234.87
3	Net Profit/(Loss) for the period before Tax, (after Exceptional)	297.78	426.38	274.19	724.16	575.55	1,234.87
4	Net Profit/(Loss) for the period after Tax (after Exceptional)	238.84	285.11	168.62	523.95	421.11	898.57
5	Total Comprehensive income for the period (comprising Profit/(Loss) for the period (after Tax) and Other Comprehensive Income (after tax)	237.46	299.68	168.33	537.14	413.44	886.00
6	Equity Share Capital	160.97	160.97	160.97	160.97	160.97	160.97
7	Other Equity	7,370.76	7,133.30	6,358.48	7,370.76	6,358.48	6,833.62
8	Earning per share (of ₹2/- each) (not annualized)						
	1. Basic	2.97	3.54	2.10	6.51	5.23	11.16
	2. Diluted	2.97	3.54	2.10	6.51	5.23	11.16

- a) The Financial Results have been reviewed by the Audit Committee and approved by the Board of Directors at its meeting held on 07th November, 2023. The Auditors of the Company have carried out Limited Review of the Unaudited Financial Results for the Quarter & Half Year Ended 30th September, 2023.
- b) The above is an extract of the detailed format of Quarterly Financial Results filed with the Stock Exchange under Regulation 33 of the SEBI (Listing and Other Disclosure Requirements) Regulations, 2015. The full format of the Quarterly Financial Results are available on the websites (www.bseindia.com), (www.nseindia.com) and Company's website (www.supriyalifescience.com)

For Supriva Lifescience Limited Dr. Satish Waman Wagh

Place: Mumbai Date: 07-11-2023 Chairman & Managing Director DIN: 01456982



#### SUPRIYA LIFESCIENCE LIMITED

CIN: L51900MH2008PLC180452 207/208, Udyog Bhavan, Sonawala Road, Goregaon (East), Mumbai - 400063. Tel. No.: +91 22 40332727; E-mail: cs@supriyalifescience.com; Website: www.supriyalifescience.com

Adfactors 402

# अवैध 'लोन ॲप'ना वेसण!

गूगल, फेस यांच्याकडून संयुक्त मोहीम

वृत्तसंस्था, नवी दिल्ली

ऑप्लिकेशनद्वारे मोबाइल डिजिटल माध्यमातन कर्ज वितरणाच्या नावाखाली होणाऱ्या सायबर गुन्ह्यांचे वाढू लागलेले प्रमाण पाहता, अशा अवैध डिजिटल कर्ज वितरण ॲपच्या विरोधातील तक्रारी मागील आर्थिक वर्षात दुपटीने वाढून १,०६२ वर पोहोचल्याची माहिती सरकारने लोकसभेत दिली होती. या अवैध कर्ज वितरण ॲपला आळा घालण्यासाठी गूगल आणि 'फेस' यांनी संयुक्तपणे पुढाकार घेतला आहे.

आणि फिनटेक गुगल असोसिएशन फॉर कन्झ्युमर एम्पॉवरमेंट (फेस) यांच्याकडून आता यासाठी संयुक्तपणे मोहीम राबविली जाणार आहे. ऑनलाइन फसवणुकीच्या गुन्ह्यांपासून नागरिकांचे संरक्षण करणे, विश्वासू डिजिटल पर्यावरण तयार करणे हे या मोहिमेमागील प्रमुख उद्दिष्ट आहे. त्यातून कोणत्याही फसवणुकीला बळी न पडता नागरिक इंटरनेटचा वापर करू शकतील, असे वातावरण तयार केले जाणे अपेक्षित आहे. या मोहिमेत 'फेस'कड्न ग्गलला मार्केट इंटेलिजन्सचे पाठबळ

मिळणार आहे. \ त्यातुन डिजिटल कर्ज वितरण करणाऱ्या अवैध ॲपचा शोध घेण्यात येणार आहे. प्ले स्टोअरच्या धोरणाशी सुसंगत नसलेल्या ॲपवर

कारवाई केली जाणार आहे. देशातील पारंपरिक कर्ज वितरण व्यवस्थेत डिजिटल कर्ज वितरण उद्योगाकडे दुर्लक्ष केले जाते. डिजिटल कर्ज वितरणात फसवणुकीचे प्रकार दिवसेंदिवस



फसवणुकीच्या तक्रारी दुपटीने वादुन १,०६२ वर

गुगलने अवैध डिजिटल कर्ज वितरण करणाऱ्या ॲपच्या विरोधात ठोस पावले उचलली आहेत. फसवणूक करणाऱ्या कर्ज वितरण ॲपला प्रतिबंध करण्यासाठी कठोर धोरण गुगलने लागू केले आहे.

 सुगंधा सक्सेना, मुख्य कार्यकारी अधिकारी. 'फेस'

वाढत आहेत. त्यामुळे कर्जदारांचा या उद्योगाबाबतचा दृष्टिकोन नकारात्मक होत आहे. त्यामळे डिजिटल कर्ज वितरण उद्योगासाठी कठोर नियमावली आखण्याची आवश्यकता या उद्योगातून व्यक्त केली जात आहे. आता गूगल आणि फेस यांच्या संयुक्त प्रयत्नामुळे नागरिकांना स्ररक्षित डिजिटल कर्ज ॲप्लिकेशनचा

वापर करता येईल.



# ग्लोबल एज्युकेशन लिमिटेड

CIN - L80301MH2011PLC219291

नोंदणीकृत कार्यालय : 306, तिसरा मजला जयसिंग बिझनेस सेंटर परिसर सीएचएसएल, सहार रोड,ब्लॉक सेक्टर पारसीवाडा, अंधेरी (ई), मुंबई —400099, महाराष्ट्र, भारत. ई—मेल : investorinfo@globaledu.net.in फोन नं. : 0712-6649395

फॅक्स नं.: 0712-6649396 वेबसाईट: www.globaledu.net.in

## 30 सप्टेंबर 2023 रोजी संपलेल्या तिमाही व सहामाही समाप्तिचा अलेखापरीक्षित परिणामांचा संक्षिप्त गोषवारा

एकत्रित अ. क्रं. तिमाही समाप्ति सहामाही समाप्ति वर्ष समाप्ति तिमाही समाप्ति सहामाही समाप्ति वर्ष समाप्ति 30-09-2023 30-06-2023 30-09-2022 30-09-2023 30-09-2022 31-03-2023 30-09-2022 30-06-2023 30-09-2022 30-09-2022 31-03-2023 (अलेखापरीक्षित) (अलेखापरीक्षित) (अलेखापरीक्षित) (अलेखापरीक्षित) (अलेखापरीक्षित) (अलेखापरीक्षित) (अलेखापरीक्षित) (अलेखापरीक्षित) (लेखापरीक्षित) (अलेखापरीक्षित) (लेखापरीक्षित) 1. प्रवर्तनातुन एकुण उत्पन्न 6422.31 2348.51 1441.88 1709.64 3790.39 2976.77 2388.36 1450.41 1709.64 3838.28 2976.77 6421.49 कालावधीसाठी (करपुर्व, अपवादात्मक आणि/किंवा 2. 1407.11 1074.17 880.65 1426.70 2500.87 1148.72 3030.93 683.19 2287.76 1148.72 3041.32 683.19 अनन्यसाधारण बाबीपूर्वी निव्वळ नफा/तोटा) कालावधीसाठी करपूर्व (अपवादात्मक आणि/किंवा 3. 1407.11 880.65 683.19 2287.76 1148.72 3041.32 1426.70 1074.17 683.19 2500.87 1148.72 3030.93 अनन्यसाधारण बाबीनंतर निव्वळ नफा/तोटा) कालावश्रीसाठी करोत्तर निव्वळ नफा तोटा 4. 660.29 508.93 1733.98 857.22 2269.06 1093.28 853.82 508.93 1947.09 857.22 2258.67 1073.69 कालावधीसाठी एकुण व्यापक उत्पन्न कालावधीसाठीचा नफा / तोटा) समाविष्ट करून 1073.69 660.29 508.93 1733.98 857.22 2275.52 1093.28 853.82 508.93 1947.09 857.22 2265.12 (करोत्तर) आणि इतर व्यापक उत्पन्न (करोत्तर)] भरणा केलेले समभाग भांडवल (दर्शनी मुल्य 1018.03 1018.03 1018.03 1018.03 1018.03 1018.03 1018.03 1018.03 1018.03 1018.03 1018.03 1018.03 रिणा केलेल्या समभागा प्रति प्राप्ती (प्रत्येकी 7. 2.50 8.52 9.56 11.13 रू. 5/- च्या) अखंडित आणि खंडित प्रवर्तनासाठी (समभाग प्रति प्राप्तीचे वार्षिकीकरण केलेले नाही.) 5.27 3.24 4.21 11.18 5.37 4.19 2.50 4.21 मरणा केलेल्या समभागा प्रति प्राप्ती (प्रत्येकी स. ५/- च्या) समायोजीत आणि मुलभुत प्रवर्तनाः (समभाग प्रति प्राप्तीचे वार्षिकीकरण केलेले नाही.) 5.27 3.24 2.50 8.52 4.21 11.18 5.37 4.19 2.50 9.56 4.21 11.13

अ) वरील निर्देशित विवरण हे भारतीय प्रतिभृती व विनिमय मंडळ (सूची अनिवार्यता व विमोचन आवश्यकता) विनियमन 2015 च्या विनियमन 33 अंतर्गत स्टॉक एक्सचेंजेसकडे दाखल करण्यात आलेल्या दि. 30 सप्टेंबर 2023 रोजी संपलेल्या तिमाही व सहीमाही (स्वतंत्र ्व एकत्रित) निष्कर्षांच्या विस्तृत प्रारूपाचा सारांश आहे. दि. 30 सप्टेंबर 2023 रोजी संपलेली तिमाही व पहीमाही वर्षाकरिताच्या स्थायी अलेखापरीक्षित वित्तीय (स्वतंत्र व एकत्रित) निष्कर्षांचे संपूर्ण प्रारूप नेशनल स्टॉक एक्सचेंज ऑफ इंडिया लिमिटेडची वेबसाइट www.nseindia.com वर उपलब्ध आहे तसेच ती कंपनीची वेबसाइट (www.globaledu.net) वर उपलब्ध आहेत

ब) वरील वित्तीय निष्कर्षाचे लेखापरीक्षण समितीद्वारे पुनरावलोकन करण्यात आले असून कंपनीच्या संचालक मंडळाद्वारे त्यांच्या दि. 7 नोव्हेंबर 2023 रोजी आयोजित समेमध्ये त्यांना मंजूरी देण्यात आली आहे. क) कंपनीच्या संचालक मंडळाने २०२३-२०२४ आर्थिक वर्षासाठी, कंपनीच्या भाग भांडवलाच्या 30% म्हणजे प्रत्येकी ५/- रु. दर्शनी मूल्याचा प्रति १.५०/- रु. अंतरिम लाभांश जाहीर केला आहे.

ग्लोबल एज्युकेशन लिमिटेड करिता

संचालक मंडळाच्या आदेशानुसार

आदित्य भंडारी, पुर्ण कालीन संचालक (DIN: 07637316)

ठिकाण : नागपुर दिनांक: 7 नोव्हेंबर 2023

WWW.FINANCIALEXPRESS.COM

# Schneider Electric Infrastructure Limited

Registered Office: Milestone 87, Vadodara-Halol Highway, Village Kotambi, Post office Jarod, Vadodara - 391510, Gujarat, India

Schneider Electric

Corporate Office: 9th Floor, DLF Building No. 10 Tower C, DLF Cyber City, Phase II, Gurugram -122002, Haryana, India, Tel : +91 124 3940400; Fax : +91 124 4222036; website: https://infra.schneider-electric.co.in; CIN: L31900GJ2011PLC064420

#### Statement of Financial Results for the Quarter and Half year ended September 30, 2023

(Rupees in Lakh except earning per share data)

	[] VI	Quarter Ende	d	Half Yea	Year Ended		
Particulars	September 30, 2023 (Unaudited)	June 30, 2023 (Unaudited)	September 30, 2022 (Unaudited)	September 30, 2023 (Unaudited)	September 30, 2022 (Unaudited)	March 31, 2023 (Audited)	
Total income from operations	49,581	49,525	42,081	99,106	79,230	1,77,719	
Net Profit for the period (before Tax and Exceptional items)	4,628	3,492	547	8,120	1,936	10,833	
Net Profit for the period before tax (after Exceptional items) (refer note 4)	4,286	3,492	874	7,778	3,526	12,363	
Net Profit for the period after tax (after Exceptional items)	4,286	3,492	874	7,778	3,526	12,363	
Total Comprehensive Income for the period	4,028	2,924	884	6,952	2,218	11,496	
Paid-up equity share capital (face value of Rs. 2/- each.)	4,782	4,782	4,782	4,782	4,782	4,782	
Other equity	100	19	2	3	(348)	10,326	
Earnings per equity share (EPS) (not annualised)							
a) Basic	1.79	1.46	0.37	3.25	1.47	5.17	
b) Diluted	1.79	1.46	0.37	3.25	1.47	5.17	

- 1 The above Financial Results were reviewed by the Audit Committee and approved by the Board of Directors at their meeting held on November 07, 2023.
- 2 These financial results of the Company have been prepared in accordance with the Indian Accounting Standards (IND AS) as notified by Ministry of Corporate Affairs pursuant to Section 133 of the Companies Act 2013 read with rule 3 of the Companies (Indian Accounting Standard) rules, 2015 and relevant amendments made thereunder.
- 3 The Chief Operating Decision Maker "CODM" reviews the operations of the Company as a whole, i.e. single primary business segment viz. product and systems for electricity distribution, hence, there are no reportable segments as per Ind AS 108 "Operating Segments.

4 Exceptional item represents provisions for restructuring associated with the approved plan of shifting our existing plant

- located at Salt Lake to new place in Kolkata. This includes expenses for dismantling, transportation, installation, and reconfiguration of Plant and machinery.
- 5 Previous period figures have been reclassified/regrouped wherever necessary, to correspond with those of the current period classification.
- Refer Annexure A for Statement of Assets and Liabilities and Annexure B for Statement of Cash flows.
- 7 The full format of the Unaudited Financial Results are available on the websites of Stock Exchanges at www.bseindia.com and www.nseindia.com and can be accessed on Company's website at https://infra-in.se.com/.

By Order of the Board. For Schneider Electric Infrastructure Limited Udai Singh

Managing Director & CEO Place: Gurugram Date: November 07, 2023 DIN: 10311583



# **5.P. APPARELS LIMITED**

CIN: L18101TZ2005PLC012295

Regd. Office: 39 - A, Extension Street, Kaikattipudur, Avinashi - 641 654, Tirupur, Tamilnadu

Tel: +91-4296-714000, Fax: +91-4296-714280, 714281 E-mail: csoffice@s-p-apparels.com, Website: www.spapparels.com Extract of Unaudited Consolidated Financial Results for the quarter and half year ended September 30, 2023

(Rupees in millions except EPS and unless otherwise stated)

SI.No.	Particulars	Quarter ended September 30, 2023	Quarter ended June 30, 2023	Quarter ended September 30, 2022	Half year ended September 30, 2023		For the year ended March 31, 2023
		[Unaudited]	[Unaudited]	[Unaudited]	[Unaudited]	[Unaudited]	[Audited]
1	Total Income from operations	2,980.95	2,517.92	3,149.02	5,498.87	5,678.40	11,008.91
2	Net Profit / (Loss) for the period before Tax	384.11	248.95	303.64	633.06	659.22	1,107.64
3	Net Profit / (Loss) for the period after Tax, (after, Exceptional and/or Extraordinary items#)	285.82	149.71	229.24	435.53	487.21	825.12
4	Total Comprehensive Income for the period [Comprising Profit / (Loss) for the period (after tax) and Other Comprehensive Income (after tax)]	332.94	205.27	283.56	538.22	549.50	758.80
5	Paid-up equity share capital (face value Rs. 10/-) [Amount]	250.93	250.93	256.93	250.93	256.93	254.93
6	Reserves (excluding Revaluation Reserve) as shown in the Audited Balance Sheet of the previous year	2	8 8	57 <b>4</b> 51	6,948.62		6,485.18
7	Earning Per Share (Rs.) - Basic and Diluted [Net Profit/(loss) for the period after tax/Weighted average number of equity share	11.39	5.97	8.92	17.36	18.96	32.37
		(Not Annualised)	(Not Annualised)	(Not Annualised)	(Not Annualised)	(Not Annualised)	(Annualised)

# See accompanying notes to the Consolidated Financial Results

Sri Lanka on October 16, 2023.

- 1. The above unaudited consolidated financial results for the quarter and half year ended September 30, 2023 have been reviewed by the Audit Committee and approved by the Board of Directors at their meeting held on November 07, 2023.
- 2. This statement has been prepared in accordance with the Indian Accounting Standards prescribed under section 133 of the Companies Act, 2013 and other generally accepted accounting policies and principles.
- 3. The company operates in one segment (i.e.,) Textile business, which in the context of Indian Accounting standard (IND AS)108 - operating segment, is considered as the only reportable operating segment of the company.
- 4. The Company incorporated a new wholly owned subsidiary viz., 'S.P. Apparels International (Private) Limited in
- 5. The Board of directors of the Company have recommended and Members have approved the dividend of Rs 3 per equity share for the financial year ended March 31, 2023. Total cashflow on account of dividend will be INR 75.28 Mn.
- 6. The consolidated results for the guarter ended September 30, 2023 are the balancing figures between the consolidated unaudited figures of half year ended September 30,2023 and published unaudited year to date figures up to the first quarter of the current financial year, which was subjected to limited review.
- 7. The consolidated financial results include financial results of S.P.Apparels Limited (Parent Company) and the financial results of its subsidiaries - S.P. Retail Ventures Limited, Crocodile Products Private Limited and S.P. Apparels UK (P) Limited
- 8. The consolidated financial results includes the financial results of one subsidiary which have been consolidated based on management accounts, whose financial results reflect total revenue of Rs. 293.27 million for the quarter ended September 30, 2023 and Total Comprehensive loss of Rs.21.99 million for the guarter ended September 30, 2023 as considered in the consolidated financial results.
- 9. Previous period figures have been regrouped / reclassified, wherever necessary, to confirm to the current period classification / presentation.

Place: Avinashi Date: 07.11.2023

For S.P.Apparels Limited P.Sundararaian Chairman & Managing Director DIN: 00003380



# For All Advertisement Booking

Call: 0120-6651214

# MILESTONE GLOBAL LIMITED

CIN: L93000KA1990PLC011082

54-B, HOSKOTE INDUSTRIAL AREA (KIADB), CHINTAMANI ROAD, HOSKOTE - 562 114 Website: www.milestonegloballimited.com | E-mail: alkasgl@yahoo.com.

#### EXTRACT OF STANDALONE AND CONSOLIDATED UNAUDITED FINANCIAL RESULTS FOR OUARTER AND HALF YEAR ENDED 30TH SEPTEMBER 2023

(Rs. In Lakhs)

			STANDALO	ONE	CONSOLIDATED			
SI. No.	Particulars	Three Months Ended	Half Year Ended	Corresponding Three Months Ended	Three Months Ended	Half Year Ended 30.09.2023	Corresponding Three Months Ended	
		30.09.2023	30.09.2023	30.09.2022	30.09,2023		30.09.2022	
		Unaudited	Unaudited	Unaudited	Unaudited	Unaudited	Unaudited	
1	Total Income from Operations(Net)	368.31	723.49	364.84	356.87	725.70	380.83	
2	Net Profit / (Loss) for the period before tax, Exceptional & Extrodinary items	22.15	45.66	15.70	23.18	50.94	(3.42)	
3	Net Profit / (Loss) for the period before tax, after Exceptional & Extrodinary items	22.15	45.66	15.70	23.18	50.94	(3.42)	
4	Net Profit / (Loss) for the period after tax, Exceptional & Extrodinary items	22.15	45.66	15.70	23.18	50.94	(3.42)	
5	Total Comprehensive Income for the period (Comprising profit after tax and other comprehensive income)	22.15	45.66	15.79	23.56	51.32	23.23	
6	Equity Share Capital (Face value of Rs.10/- Per share)	501.75	501.75	501.75	501.75	501.75	501.75	
7	Earnings per share (of Rs.10/- each) (Net Annualized)							
	i Basic	0.44	0.91	0.31	0.47	1.02	0.46	
	ii Diluted	0.44	0.91	0.31	0.47	1.02	0.46	

Note: The above is an extract of the detailed format of Quarterly and Half-Yearly Financial Results filed with the Stock Exchange under Regulation 33 of the SEBI(Listing and Other Disclosure Requirements) Regulations, 2015. The Full Format of the Quarterly and Annual Financial Results are available on the Stock Exchange Website: www.bseindia.com

For and on behalf of the Board of Directors

ALOK KRISHNA AGARWAL Chairman DIN NO: 00127273

Place: New Delhi

Date: 07.11.2023

# Norican Group DISA INDIA LIMITED

Regd. Office: World Trade Center, 6th Floor, Unit No. S-604 Brigade Gateway Campus, 26/1, Dr. Rajkumar Road, Malleswaram-Rajajinagar, Bangalore - 560055. Tel: +91 80 22496700. Fax: +91 80 2249 6750. E-mail: bangalore@noricangroup.com, www.disagroup.com CIN No: L85110KA1984PLC006116

# EXTRACT OF FINANCIAL RESULTS FOR THE QUARTER ENDED SEPTEMBER 30, 2023

(Rs. in Million)

		Standal	one	Consolidated			
Particulars	3 months ended	Previous Year ended	Corresponding 3 months ended in the previous year	3 months ended	Previous Year ended 31.03.2023	Corresponding 3 months ended in the previous year 30.09.2022	
	30.09.2023	31.03.2023	30.09.2022	30.09.2023			
	Unaudited	Audited	Unaudited	Unaudited	Audited	Unaudited	
Revenue from Operations	774.6	2,524.1	663.4	804.5	2,619.0	686.8	
Net Profit / (Loss) for the period (Before tax, Exceptional and/or Extraordinary items)	132.2	384.4	125.1	136.7	402.3	130.5	
Net Profit / (Loss) for the period (Before tax, after Exceptional and/or Extraordinary items)	106.7	384.4	125.1	111.2	402.3	130.5	
Net Profit / (Loss) for the period after Tax (after Exceptional and/or Extraordinary items)	79.6	284.2	92.6	83.1	297.7	96.8	
Total Comprehensive Income for the period [Comprising profit / (Loss) for the period (after tax) and other comprehensive income (after tax) ]	78.8	280.9	92.1	82.3	294.3	96.3	
Equity Share Capital	14.5	14.5	14.5	14.5	14.5	14.5	
Other Equity (excluding Revaluation reserve as shown in the Audited Balance Sheet as on year end)	_	2,124.7	_	S= _	2,179.9	-	
Earnings Per Share (Face Value of Rs. 10/- each)	FASCING.	5/97/5/5/5		0109042133	5257100 \$2527.1	0.000	
Basic :Rs.	54.74	195.43	63.68	57.14	204.72	66.57	
Diluted :Rs.	54.74	195,43	63.68	57.14	204.72	66.57	

1) The above Quarterly financial results is an extract of the detailed format of Quarter ended/ Half year ended unaudited financial results filed with the Stock Exchange under Regulation 33 of the SEBI (Listing Obligations and Disclosure Requirements) Regulations, 2015. The full format of the Quarter / Half year ended financial results are available on the Stock Exchange website www.bseindia.com and on the company website www.disagroup.com. For Disa India Limited Place: Bengaluru Lokesh Saxena Date: November 7, 2023 Managing Director

Sustainability. Growth. Profitability.

# STATEMENT OF STANDALONE UNAUDITED FINANCIAL RESULTS FOR THE QUARTER & HALF YEAR ENDED 30<sup>™</sup> SEPTEMBER, 2023

(₹ In million)

Sr. No.	Particulars	Quarter ended 30-09-2023	Quarter ended 30-06-2023	Quarter ended 30-09-2022	Half Year ended 30-09-2023	Half Year ended 30-09-2022	Year ended 31-03-2023
		Unaudited	Unaudited	Unaudited	Unaudited	Unaudited	Audited
1	Total Revenue from Operations	1,400.95	1,320.21	1,121.72	2,721.16	2,135.28	4,609.38
2	Net Profit/(Loss) for the period (before Tax, Exceptional)	297.78	426.38	274.19	724.16	575.55	1,234.87
3	Net Profit/(Loss) for the period before Tax, (after Exceptional)	297.78	426.38	274.19	724.16	575.55	1,234.87
4	Net Profit/(Loss) for the period after Tax (after Exceptional)	238.84	285.11	168.62	523.95	421.11	898.57
5	Total Comprehensive income for the period (comprising Profit/(Loss) for the period (after Tax) and Other Comprehensive Income (after tax)	237.46	299.68	168.33	537.14	413.44	886.00
6	Equity Share Capital	160.97	160.97	160.97	160.97	160.97	160.97
7	Other Equity	7,370.76	7,133.30	6,358.48	7,370.76	6,358.48	6,833.62
8	Earning per share (of ₹2/- each) (not annualized)			27477200-527	100 100		W. J. J. L.
	1. Basic	2.97	3.54	2.10	6.51	5.23	11.16
	2. Diluted	2.97	3.54	2.10	6.51	5.23	11.16

# Notes:

Place: Mumbai

Date: 07-11-2023

- a) The Financial Results have been reviewed by the Audit Committee and approved by the Board of Directors at its meeting held on 07th November, 2023. The Auditors of the Company have carried out Limited Review of the Unaudited Financial Results for the Quarter & Half Year Ended 30th September, 2023.
- b) The above is an extract of the detailed format of Quarterly Financial Results filed with the Stock Exchange under Regulation 33 of the SEBI (Listing and Other Disclosure Requirements) Regulations, 2015. The full format of the Quarterly Financial Results are available on the websites (www.bseindia.com), (www.nseindia.com) and Company's website (www.supriyalifescience.com)

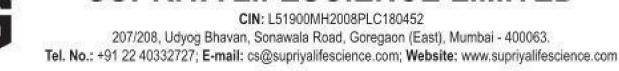
For Supriya Lifescience Limited


Dr. Satish Waman Wagh Chairman & Managing Director DIN: 01456982





CIN: L51900MH2008PLC180452 207/208, Udyog Bhavan, Sonawala Road, Goregaon (East), Mumbai - 400063.





financialexp.epapr.in

Adfactors 402