Parinee Crescenzo, "A" Wing, 1102, 11th Floor, "G" Block, Plot No. C38 & C39, Behind MCA, Bandra Kurla Complex, Bandra (E), Mumbai - 400 051, India. Phone : 91-22-6124 0444 / 6124 0428 Fax : 91-22-6124 0438 E-mail : vinati@vinatiorganics.com Website : www.vinatiorganics.com C1N : L24116MH1989PLC052224



February 1, 2022

The Stock Exchange, Mumbai (Listing Department) P. J. Towers, 1st Floor, Dalal Street, Mumbai – 400 001.

Scrip Code: 524200

National Stock Exchange of India Ltd. Listing Department, Exchange Plaza, Plot No. C/1, 'G' Block, Bandra-Kurla Complex, Bandra (East), Mumbai – 400 051.

NSE Symbol: VINATIORGA / Series: EQ

Dear Sir/Madam,

Sub: Newspaper Publication - Compliance under Regulation 30 of the SEBI (Listing Obligations and Disclosure Requirements) Regulations, 2015.

In terms of the Regulation 30 read with Schedule III of the SEBI (Listing Obligations and Disclosure Requirements) Regulations, 2015, please find enclosed copies of Unaudited Financial Results of the company for the quarter and nine months ended 31st December, 2021 published in the following newspapers on 1st February, 2022.

- 1. The Economic Times
- 2. The Maharashtra Times

Kindly take this information on record.

Thanking you,

Yours faithfully, For Vinati Organics Limited

Milind Wagh Company Secretary/Compliance Officer

Encl: As above

Companies 17

IOC Net Rises 19% to ₹5,861 crore in Q3 on Higher Refining Margins aligned with international

Smaller peers HPCL and BPCL see 63% and 11% drop in profit, respectively

Our Bureau

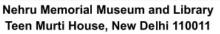
New Delhi: Indian Oil Corporation(IOC) reported a 19% increase in profit in the quarter to December 2021, while its smaller peers Hindustan Petroleum (HPCL) and Bharat Petroleum (BPCL) posted a 63% and 11% drop in profit, respectively.

IOC's quarterly profit rose to ₹5,861 crore from ₹4,917 crore a year earlier due to higher refining margins, the company se of some of the units at

said in a statement. The revenue from operations rose 35% to ₹197,172 crore. The average gross refining margin (GRM) for the April- December period was \$8.52 per barrel, as against \$2.96 in the year-ago period. HPCL's profit fell 63% year-

on-year to ₹869 crore during the quarter. Gross sales rose 34% to ₹103.080 crore. The company reported a GRM of \$6.39 per barrel for the quarter, as against \$1.87 per barrel in the year-ago period.

"The profit was affected primarily due to the price fluctuations in Q3 leading to inventory losses compared to inventory gains in the corresponding period last year," said HPCL chairman Mukesh Surana. "The stabilisation pha-



An autonomous body under the Ministry of Culture Nehru Memorial Museum and Library(NMML) is developing Pradhan Mantri Sangrahalaya (Museum on Prime Ministers) in the Teen Murti complex.

NMML invites E bids for the following :

RFP MoPM/RFP/2022/003V4 For Setting up and Operating a Souvenir shop on Revenue sharing basis

The last date for submission of e-bid is 14th February, 2022 up to 11AM

For more details please visit website

www.tenderwizard.com/NMML , www.eprocure.gov.in. and http://nehrumemorial.nic.in/e-tenders.html davp 09142/12/0026/2122



Family Welfare Namkum, Ranchi Phone No: 0651-2261000, 2261856 & 2261002 Mail ID: nrhmjharkhand18@gmail.com

Very Urgent e-Procurement Notice for supply of automated RNA extraction Kits

Tender Notice No.:-NHM/Nam/02/2022 Date: 28.01.2022 In-Charge Procurement Cell on behalf of Mission Director, Jharkhand Rural Health Mission Society, Department of Health & Family Welfare, Govt. of Jharkhand, Namkum, Ranchi, invites e-Tender from eligible bidders for supply of Automated RNA Extraction Kits. Blank tender documents with detailed conditions can be viewed or downloaded by the bidders from the websitehttp://jharkhandtenders. gov.in and bid should be submitted through e-procurement system only. Hard copies of technical bid and financial bid will not be entertained except Tender Fee &Earnest Money Deposit (EMD). Evaluation and finalization of award of work will be based solely on e-bid submitted by the bidder. It will be sole responsibility of the bidder to scan and upload clear and legible documents for assessment, failing which the tender will be liable for rejection. Tender Notice No.:-NHM/Nam/02/2022 Date: 28.01.2022

Sr. No.	Particulars	Details
1	Name of the work	Supply of Automated RNA Extraction Kits (Quantity 3,50,000R)
2	Date of Publication of Tender on website	29.01.2022
3	Last Date / time for receipt of bids on website	Upto 05.02.2022 by 06:00 PM
4	Date/Time for opening of Technical bid through website	07.02.2022 at 01:00 PM
5	Email ID/Contact Person for clarifications	procurementjrhms@gmail.com 9470667788, 9110943588
6	Tender Document Fee (Non-refundable)	Rs. 5,000/- (Rs. Five thousand only
7	Earnest Money Deposit (EMD)	Rs.1,50,000/- (One lakh fifty thousa only)



Mumbai refinery after the revamp shutdown also constrained, to some extent, the full value realisation of the improving GRMs."

The inventory losses were more on the marketing side than on the refining side. Surana said. He said retail prices petrol and diesel will be

prices over a period of time but daily price changes would be an inconvenience to customers as international rates are too volatile.

Selling cooking gas for less than the market price for months has hit the profit of oil marketing companies despite stellar refining margins, industry executives said on condition of anonymity. HPCL also announced its plan to achieve net zero emissions by 2040. It has placed an order for an electrolyser-based green hydrogen plant of 370 tonnes per annum capacity for its Visakh refinery, with plans to commission it by December this year, said Surana.

MAHARASHTRA JEEVAN PRADHIKARAN DIVISION, THANE e-TENDER NOTICE NO. 08 for 2021-22

Maharashtra Jeevan Pradhikaran invites e-tenders Notice for the Work of Regional Rural Water Grid Scheme for 97 villages in Shahpur Taluka, Tal. Shahpur, Dist. Thane under Jal Jeevan Mission programme in the state of Maharashtra valued at Rs. 238,00,05,548/-. The e-Tender details are available on https://mahatenders.gov.in from Dated 01.02.2022

All relevant dates will be as per the tender published in web portal https://mahatenders.gov.in

Sd/-(Arun Nirbhavane) **Executive Engineer, MJP Division Thane** DGIPR/2021-2022/4005



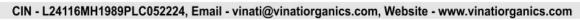
Email : purchase.spm@spmcil.com, Website : http://spmhoshangabad.spmcil.com Advt. No. 115 TENDER INVITING NOTICE Dt. 01/02/202 The Chief General Manager, Security Paper Mill, Hoshangbad (M.P. Advt. No. 115 nvites sealed tenders for supply of following material/work. Intereste Manufactures/Tender For detailed tender specifications/terms and conditions may please visit/downolads on our website http://spmhoshagbad.spmcil.com or http://eprocure.gov.in. o http://gem.gov.in

Tender No.	Material Description	Qty.	Last date and time of receipt of Tenders		
GeM/2021/ B/1788790	Hiring an agency to provide 92 unskilled labour for the period of 12 months (365 days) at SPM Hoshangabad ^(*)		21.02.2022 Up to 03:00 P.M.		
GeM/2022/ B/1868200	Poly Amide Resin (PAR) ^(*)	As per	17.02.2022 Up to 11:00 A.M		
6000017136 /PM5/PVA-Lv /22-23/1776 Pol (Express Tender)	Poly Vinyl Alcohol (5CP/99%)	tender enquiry	15.02.2022 Up to 11:00 A.M		
BITCOTOLO	Three core 33KV 400 Sqmm and 1.1 KV Cable ^(*)		18.02.2022 Up to 07:00 P.M		
Any updat	risit GeM portal http://gem.gov.in for deta es, Corrigendum, etc. against the ab on said website only. Those shall not be or media. For (ove ter publish M (M	nders shall be		

VINATI ORGANICS LIMITED Regd. Office : B-12 & B-13/1, MIDC Indl. Area, Mahad - 402 309, Dist. Raigad, Maharashtra.

Phone - +91-22-61240444/28, Fax - +91-22-61240438

(Rs. in Crores, Except EPS)





EXTRACT OF UNAUDITED CONSOLIDATED FINANCIAL RESULTS FOR THE QUARTER AND NINE MONTHS ENDED DECEMBER 31, 2021

			113. 11 010103	, Except El O)		
		Quarte	r Ended	Nine Months Ended		
	Particulars	31.12.2021	31.12.2021			
		(Unau	(Unaudited)			
1.	Total income from operations	368.95	223.47	1,129.42		
2.	Net profit / (loss) for the period before tax	95.84	70.60	307.26		
3.	Net profit / (loss) for the period after tax	83.22	64.14	245.52		
4.	Total Comprehensive Income for the period (Comprising profit for the period after tax and other comprehensive income after tax)	83.17	64.04	245.38		
5.	Paid up Equity share capital	10.28	10.28	10.28		
6.	Earnings per share (before extraordinary items) (of Rs.1/- each) Basic Diluted	8.10 8.10	6.24 6.24	23.89 23.89		
7.	Earnings per share (after extraordinary items) (of Rs.1/- each) Basic Diluted	8.10 8.10	6.24 6.24	23.89 23.89		

Reserves (excluding Revaluation Reserve as on 31st March, 2021 is Rs. 1533.13 Cr. Notes:

1. The above is an extract of the detailed format of Financial Results for the quarter/nine months ended 31.12.2021 filed with the Stock Exchanges under Regulation 33 of the SEBI (Listing obligations and Disclosure Requirements) Regulations, 2015. The full format of the financial results is available on the websites of BSE and NSE at www.bseindia.com and www.nseindia.com respectively and on Company's website at www.vinatiorganics.com.

2. Additional Information on standalone financial results is as follows: (Rs. in Crores									
Quarte	Quarter Ended								
31.12.2021	31.12.2020	31.12.2021							
(Unau	(Unaudited)								
368.95 95.90 83.27	223.47 70.60 64.14	1,129.42 307.31 245.58							
3. The above results were reviewed by the Audit Committee and approved by the Board of Director their respective meetings held on 31.01.2022 For Vinati Organics Limit Sd/-									
	Quarte 31.12.2021 (Unat 368.95 95.90 83.27 e and approve	Quarter Ended 31.12.2021 31.12.2020 (Unaudited) (Unaudited) 368.95 223.47 95.90 70.60 83.27 64.14 e and approved by the Board For Vinati Organ							

Sd/-
Vinati Saraf Mutreja
Managing Director & CEO
DIN: 00079184

Note: The specified dates and time may change due to abrupt declaration of holidays or any other unforeseen circumstances. The same shall be informed through web-portal as and when required. Sd/-

In-Charge Procurement Cell JRHM

PR 262893 (Jharkhand Rural Health Mission Society)21-22*D

IndianOil INDIAN OIL CORPORATION LIMITED [CIN - L23201MH1959GOI011388] Regd. Office: IndianOil Bhavan, G-9, Ali Yavar Jung Marg, Bandra (East), Mumbai - 400051; Website: www.ioci.com Email ID: investors@indianoil.in Phone No.: (022)26447616 RECORD DATE NOTICE The Board of Directors of Company at its meeting held on Monday, 31" January 2022 has declared 2" Interim Dividend of Rs. 4.00 per share on equity shares of Rs. 10/- each for the financial year 2021-22. The Company has fixed Thursday, 10/02/2022 as the "Record Date" for the purpose of ascertaining the eligibility of shareholders for payment of Interim Dividend. The record date notice submitted to stock exchanges can be accessed on the Company's website at http://www.iocl.com and also on the Stock Exchange websites a http://www.nseindia.com and http://www.bseindia.com (Kamal Kumar Gwalani) Place: Mumbai Date : 31* January 2022 Company Secretary . MUNICIPAL CORPORATION OF GREATER MUMBAI Chief Engineer (Mechanical & Electrical)'s Department No. E.E.MECH/4112/REF DT. 28.01.2022 E-TENDER NOTICE Ch. Eng. (M&E) Department Sub Department Dy. Ch. Eng. (M&E) City / Ex. Eng. Mech. (Refrigeration) 1) 7200026620 2) 7200026860 **Bid Numbers** 1) Operation of various ae plants Subjects installed at various MCGM Hospitals. E.E. Mech./Ref./T-67 dated 28.01.2022 2) The work of replacement of old AHU's with new ones at various dept of BYL Nair Hospital. E.E. Mech./Ref./T-68 dated 28.01.2022 Bid Start 01.02.2022 at 11.00 a.m. Date & Time Bid End 21.02.2022 at 04.00 p.m. Date & Time Pre Bid Meeting 09.02.2022 at 03.00 p.m. Website http://portal.www.mcgm.gov.in Contact Officer Shri A.K. Jambhore Name 022-23096433 Land line No. Mobile No. 9930128387 Email eemechref.me@mcgm.gov.in Sd/-PRO/2179/ADV/2021-22 (A.K. Jambhore) E.E.Mech. (Refrigeration) Avoid self medication

Bharat Petroleum Corporation Limited

(A Govt. of India Enterprise)

Regd. Office: Bharat Bhavan, 4 & 6, Currimbhoy Road, Ballard Estate, P. B. No. 688, Mumbai - 400 001.

CIN: L23220MH1952GOI008931

Place : Mumbai Date : 31/01/2022

Phone: 022 2271 3000 / 4000 Fax: 2271 3874 email id : info@bharatpetroleum.in Website: www.bharatpetroleum.in

EXTRACT FROM THE STANDALONE AND CONSOLIDATED UNAUDITED FINANCIAL RESULTS FOR THE QUARTER AND NINE MONTHS ENDED 31" DECEMBER 2021

of Equity Accounted Invistees, Exceptional and / or Extraordinary Items) x		5)										₹ in Crores)		
Image: Particulars Unarder Ended Nume Months Ended Ended Unarder Ended Nume Months Ended Ended 1 Total Income from Operations 11.22021 30.92021 31.22021 31.322021 31.22021 31.322012 30.32014 3.33.44 3.42.66.3 3.42.66.3 3.42.66.3 3.42.66.3 3.42.66.3 3.42.66.3 3.596.10 4.156.22 8.873.89 1.030.14 22.617.58 3.798.93 4.136.13 3.558.51 11.306.61 10.645.94 2.432.0 9 Met Profit for the period before tax including share of particity interms) 2.462.45 2.694.10 2.777.62 6.658.20 7.101.54 19.401.67 2.805.99 3.200.90 1.565.23 8.878.76				Consolidated										
31.12.2021 31.12.2021		Particulars				Nine Months Ended Ended							Ended	
1 Total Income from Operations 1,18,538 7f 1,01,631 67 86,579,96 3,09,885,55 2,01,09,38 3,01,864 98 1,17,702,59 1,01,937 67 87,292 62 3,09,325,52 2,4,633,08 3,04,264 2 2 Net Profit for the period (before tax, share of profit / (loss) 3,281,65 3,596,10 4,575,77 8,950,95 10,924,18 16,168,67 3,719,47 3,663,34 4,768,33 9,195,25 12,204,18 17,471 2 Share or portit / (loss) of Equity Accounted Investees (After Exceptional and / or Extraordinary items) 3,281,65 3,596,10 4,156,22 8,873,89 10,380,14 22,617,58 3,798,93 4,138,13 3,558,51 11,306,61 10,645,94 2,432,0 0 Net Profit for the period after tax (After Exceptional and / or Extraordinary items) (After Exceptional and / or Extraordinary items) 2,462,45 2,694,10 2,777,62 6,656,29 7,101,54 19,041,67 2,805,09 1,200,63 8,878,76 6,677,89 17,318,8 1 Total Comprehensive Income for the period (after tax) and Other Comprehensive Income (after tax)) 2,335,14 2,934,27 2,808,64 6,956,39 7,161,74 19,110,06 2,620,09 3,771,93 969,11 <th></th>														
2 Net Profit for the period (before tax, share of profit / (dess) of Equity Accounted Investees 3 3,281.65 3,596.10 4,575.71 8,950.95 10,924.18 16,168.67 3,719.47 3,663.94 4,768.93 9,195.25 12,204.18 17,491.77 3 Share of profit / (oss) of Equity Accounted Investees 405.01 450.81 475.63 (726.82) 1,187.42 (761.08) (325.53 4 Neth Profit for the period before tax including share of (rofit for the period after tax) (After Exceptional and / or Extraordinary items) 2,462.45 2,894.10 2,777.62 6,658.20 7,101.54 19,041.67 2,805.09 3,200.90 1,900.63 8,878.76 6,677.89 17,319.8 5 Net Profit for the period after tax (After Exceptional and / or Extraordinary items) 2,353.14 2,934.27 2,808.64 6,956.39 7,161.74 19,041.67 2,805.09 3,200.90 1,565.23 8,878.76 5,863.67 16,164.99 Extraordinary items) 2,335.14 2,934.27 2,808.64 6,956.39 7,161.74 19,110.06 2,620.09 3,771.93 1,303.44 9,357.82 5,184.64 16,														
of Equity Accounted Invistees, Exceptional and / or Extraordinary items) c 4 4 50.81 475.83 (726.82) 1.187.42 (761.08) (325.53) 4 Net Profit for the period after tax inclustration reserves) 3.386.16 3.966.10 4,156.22 8,873.89 10.380.42 2,2617.58 3.798.93 4,136.13 3.558.51 11.306.61 10.645.94 2,243.20 5 Net Profit for the period after tax (After Exceptional and / or Extraordinary items) 2,462.45 2,694.10 2,777.62 6,658.20 7,101.54 19,041.67 2,805.09 3,200.90 1,906.38 8,878.76 6,677.89 17,919.88 6 Net Profit for the period after tax (After Exceptional and / or Extraordinary items) attributable to Owners of the Company Profit for the period (after tax) and Other Comprehensive Income (after tax)<	1				86,579.95								-1- 1	3,04,266.28
4 Net Profit for the period before tax including share of profit (for (hos) of Equity Accounted Investees (After Exceptional and / or Extraordinary items) 3.281.65 3.596.10 4.156.22 8.873.89 10.380.14 22.617.56 3.798.93 4.136.13 3.558.51 11.306.61 10.645.94 22.432.01 5 Net Profit for the period after tax (After Exceptional and / or Extraordinary items) 2.462.45 2.694.10 2.777.62 6.658.20 7.101.54 19.041.67 2.805.09 3.200.90 1.900.63 8.878.76 6.6677.89 17.319.8 6 Net Profit for the period after tax (After Exceptional and / or Extraordinary items) 2.335.14 2.934.27 2.808.64 6.956.39 7.161.74 19.010.66 2.620.09 3.771.93 1.303.44 9.357.82 5.184.64 16.045.2 9 Total Comprehensive Income for the period [Comprising Profit for the period (after tax) and Other Comprehensive income (after tax) 2.335.14 2.924.57 1.966.88 2.029.21 2.129.45 1.966.88 2.029.21 2.129.45 1.966.88 2.029.21 2.129.45 1.966.88 2.029.291 2.129.45 1.966.88 2.029.291 2.129.45 1.966.88 2.029.291 2.129.45 1.966.88 <	2	of Equity Accounted Investees, Exceptional and / or Extraordinary items)	3,281.65	3,596.10	4,575.71	8,950.95	10,924.18	16,168.67		2				17,491.79
profit / (loss) of Equity Accounted Investees (After Exceptional and / or Extraordinary items) 2.462.45 2.694.10 2.777.62 6.658.20 7.101.54 19.041.67 2.805.09 3.200.90 1.900.63 8.878.76 6.677.89 17.319.8 6 Net Profit for the period after tax (After Exceptional and / or Extraordinary items) (After Exceptional and / or Extraordinary items) 2.335.14 2.129.45 1.966.88 2.029.91 2.129.45 1.966.88 2.029.91 2.129.45 1.966	3	Share of profit / (loss) of Equity Accounted Investees				n			450.81	475.83	(726.82)	1,187.42	(761.08)	(325.53)
After Exceptional and / or Extraordinary items) And model and / or extraordinary items) And of the period (after tax) and Other Comprehensive income (after tax) and Other Comprehensive inco	4	profit / (loss) of Equity Accounted Investees	3,281.65	3,596.10	4,156.22	8,873.89	10,380.14	22,617.58	3,798.93	4,136.13	3,558.51	11,306.61	10,645.94	22,432.02
Extraordinary items) attributable to Owners of the Company Profit for the period (after tax) and Other Comprehensive Income (after tax)) attributable to Owners of the Company Point for the period (after tax) and Other Comprehensive Income (after tax)) attributable to Owners of the Company Point for the period (after tax) and Other Comprehensive Income (after tax)) attributable to Owners of the Company Point for the period (after tax) and Other Comprehensive Income (after tax)) attributable to Owners of the Company Point for the period (after tax) and Other Comprehensive Income (after tax)) attributable to Owners of the Company Profit for the period (after tax) attributable to Owners of the Company Point for the period (after tax) attributable to Owners of the Company Profit for the period (after tax) attributable to Owners of the Company Profit for the period (after tax) attributable to Owners of the Company Profit for the period (after tax) attributable to Owners of the Company Profit for the period (after tax) attributable to Owners of the Company Profit for the period (after tax) attributable to Owners of the Company Profit for the period (after tax) attributable to Owners of the Company Profit for the period (after tax) attributable to Owners of the Company Profit for the period (after tax) attributable to Owners of the Company Profit for the period (after tax) attributable to Owners of the Company Profit for the period (after tax) attributable to Owners of the Company Profit for the period (after tax) attribu	5		2,462.45	2,694.10	2,777.62	6,658.20	7,101.54	19,041.67	2,805.09	3,200.90	1,900.63	8,878.76	6,677.89	17,319.83
Profit for the period (after tax) and Other Comprehensive Income (after tax)) Profit for the period (Comprehensive Income (after tax)) and Other Comprehensive Income (after tax)) attributable to Owners of the Company Point for the period (after tax) and Other Comprehensive Income (after tax)) attributable to Owners of the Company Point for the period (after tax)) attributable to Owners of the Company Point of the Equity (excluding revaluation reserves) Image: Comprehensive Profit for the period (after tax) attributable to Owners of the Company Point (excluding revaluation reserves) Exclusion (Comprehensive) Image: Comprehensive Profit for the period (After tax) attributable to Owners of the Company Point (excluding revaluation reserves) Image: Comprehensive Profit for the period (After tax) attributable to Owners of the Company Profit for the period (Pace Call (Pace Value & 10/- each) Profit (Pace V	6								2,805.09	3,200.90	1,565.23	8,878.76	5,863.67	16,164.98
Profit for the period (after tax) and Other Company Income (after tax)) attributable to Owners of the Company Profit for the period (after tax) attributable to Owners of the Company 9 Paid up Equity Share Capital (Face Value ₹ 10/- each) 2,129.45 2,129.45 1,966.88 2,129.45 1,966.88 2,092.91 2,129.45 2,129.45 1,966.88 2,129.45 1,966.88 2,192.45 1,966.88 2,129.45 1,966.88 2,129.45 1,966.88 2,129.45 1,966.88 2,129.45 1,966.88 2,129.45 1,966.88 2,129.45 1,966.88 2,129.45 1,966.88 2,129.45 1,966.88 2,129.45 1,966.88 2,129.45 1,966.88 2,129.45 1,966.88 2,129.45 1,966.88 2,129.45 1,966.88 2,129.45 1,966.88 2,129.45 1,966.88 2,129.45 1,966.88 2,129.45 1,966.88 2,192.45 1,966.88 2,192.45 1,966.88 2,192.45 1,966.88 2,192.45 1,966.88 2,192.45 1,966.88 2,192.45 1,966.88 2,192.45 1,966.88 2,192.45 1,966.88 2,192.45 1,966.88 2,192.45	7	Profit for the period (after tax) and Other Comprehensive	2,335.14	2,934.27	2,808.64	6,956.39	7,161.74	19,110.06	2,620.09	3,771.93	1,303.44	9,357.82	5,184.64	16,045.23
10 Other Equity (excluding revaluation reserves) 52,451.64 52,451.64 51,462.1 11 Securities Premium Account 6,306.19 6,306.19 6,306.19 5,101.31 6,356.22 249.79 6,356.22 249.79 5,351.33 12 Net Worth [Paid up Capital + Other Equity (excluding revaluation reserves)] 48,615.69 47,337.47 40,920.16 48,615.69 40,920.16 54,544.55 50,039.37 48,475.51 41,452.66 50,039.37 41,452.66 53,555.06 13 Outstanding Redeemable Preference Shares -	8	Profit for the period (after tax) and Other Comprehensive							2,620.09	3,771.93	969.11	9,357.82	4,374.14	14,885.62
11 Securities Premium Account 6,306.19 6,306.19 6,306.19 5,101.31 6,356.22 2,49.79 6,356.22 2,49.79 5,351.33 12 Net Worth [Paid up Capital + Other Equity (excluding revaluation reserves)] 48,615.69 47,337.47 40,920.16 48,615.69 40,920.16 54,544.55 50,039.37 48,475.51 41,452.66 50,039.37 41,452.66 53,555.08 13 Outstanding Redeemable Preference Shares -	9	Paid up Equity Share Capital (Face Value ₹ 10/- each)	2,129.45	2,129.45	1,966.88	2,129.45	1,966.88	2,092.91	2,129.45	2,129.45	1,966.88	2,129.45	1,966.88	2,092.91
12 Net Worth [Paid up Capital + Other Equity (excluding revaluation reserves)] 48,615.69 47,337.47 40,920.16 48,615.69 40,920.16 54,544.55 50,039.37 41,452.66 50,039.37 41,452.66 50,039.37 41,452.66 50,039.37 41,452.66 50,039.37 41,452.66 50,039.37 41,452.66 50,039.37 41,452.66 50,039.37 41,452.66 50,039.37 41,452.66 50,039.37 41,452.66 50,039.37 41,452.66 50,039.37 41,452.66 50,039.37 41,452.66 50,039.37 41,452.66 50,039.37 41,452.66 50,039.37 41,452.66 50,039.37 41,452.66 50,039.37 41,452.66 50,55.08 13 Outstanding Redeemable Preference Shares 24,164.39 24,073.89 26,314.97 53,555.18 50,031.35 45,254.95 53,555.18 45,254.95 46,676.2 15 Debt Equity Ratio 0.50 0.44 0.60 0.50 0.60 0.48 1.07 1.04 1.09 1.07 1.09 0.87 16 Earnings Per Share (of ₹10/- each) 11.56 12.65 14.06 31.31 36.06 96.12	10	Other Equity (excluding revaluation reserves)						52,451.64						51,462.17
(excluding revaluation reserves)] (excluding revaluation reserve) (excluding revaluation revaluation revent) (excluding revaluation revent) (excluding revaluatin revaluation revent) (exclud	11	Securities Premium Account	6,306.19	6,306.19		6,306.19	-	5,101.31	6,356.22	6,356.22	249.79	6,356.22	249.79	5,351.32
14 Paid up Debt Capital / Outstanding Debt 24,663.99 24,673.89 24,673.89 26,314.97 53,555.18 50,301.35 45,254.95 53,555.18 45,254.95 46,676.2 15 Debt Equity Ratio 0.50 0.44 0.60 0.50 0.60 0.48 1.07 1.04 1.09 1.07 1.09 0.8 16 Earnings Per Share (of ₹10/- each) (Basic Earnings per share) (Not Annualised) 11.56 12.65 14.12 31.31 36.11 96.44 13.17 15.03 7.96 41.75 29.81 81.8 17 Earnings Per Share (of ₹10/- each) (Diluted Earnings per share) (Not Annualised) 11.56 12.65 14.06 31.31 36.06 96.12 13.17 15.03 7.93 41.75 29.87 81.66 18 Capital Redemption Reserve -	12		48,615.69	47,337.47	40,920.16	48,615.69	40,920.16	54,544.55	50,039.37	48,475.51	41,452.66	50,039.37	41,452.66	53,555.08
15 Debt Equity Ratio 0.50 0.44 0.60 0.50 0.60 0.48 1.07 1.04 1.09 1.07 1.09 0.8 16 Earnings Per Share (of ₹10/- each) (Basic Earnings per share) (Not Annualised) 11.56 12.65 14.12 31.31 36.11 96.44 13.17 15.03 7.96 41.75 29.81 81.8 17 Earnings Per Share (of ₹10/- each) (Diluted Earnings per share) (Not Annualised) 11.56 12.65 14.06 31.31 36.06 96.12 13.17 15.03 7.93 41.75 29.81 81.8 18 Capital Redemption Reserve - <	13	Outstanding Redeemable Preference Shares	-	-		· · ·	-	-	-	-	-	-		
16 Earnings Per Share (of ₹10/- each) (Basic Earnings per share) (Not Annualised) 11.56 12.65 14.12 31.31 36.11 96.44 13.17 15.03 7.96 41.75 29.81 81.8 17 Earnings Per Share (of ₹10/- each) (Diluted Earnings per share) (Not Annualised) 11.56 12.65 14.06 31.31 36.06 96.12 13.17 15.03 7.96 41.75 29.81 81.8 17 Earnings Per Share (of ₹10/- each) (Diluted Earnings per share) (Not Annualised) 11.56 12.65 14.06 31.31 36.06 96.12 13.17 15.03 7.93 41.75 29.87 81.66 18 Capital Redemption Reserve -	14	Paid up Debt Capital / Outstanding Debt	24,164.39	21,000.83	24,673.89	24,164.39	24,673.89	26,314.97	53,555.18	50,301.35	45,254.95	53,555.18	45,254.95	46,676.21
(Basic Earnings per share) (Not Annualised) Image: Constraint of the system of th	15	Debt Equity Ratio	0.50	0.44	0.60	0.50	0.60	0.48	1.07	1.04	1.09	1.07	1.09	0.87
(Diluted Earnings per share) (Not Annualised) Image: Constraint of the start of th	16		11.56	12.65	14.12	31.31	36.11	96.44	13.17	15.03	7.96	41.75	29.81	81.87
19 Debenture Redemption Reserve 1,363.04 1,363.04 1,229.86 1,264.84 1,363.04 1,363.04 1,248.62 1,363.04 1,248.62 1,264.84 20 Debt Service Coverage Ratio^ (times) 13.03 5.89 4.35 5.00 7.58 5.25 7.94 1.86 1.58 3.04 3.16 3.44	17		11.56	12.65	14.06	31.31	36.06	96.12	13.17	15.03	7.93	41.75	29.77	81.60
20 Debt Service Coverage Ratio [^] (times) 13.03 5.89 4.35 5.00 7.58 5.25 7.94 1.86 1.58 3.04 3.16 3.44	18	Capital Redemption Reserve	-	-		1		-		-	-	-	-	-
	19	Debenture Redemption Reserve	1,363.04	1,363.04	1,229.86	1,363.04	1,229.86	1,264.84	1,363.04	1,363.04	1,248.62	1,363.04	1,248.62	1,264.84
21 Interest Service Coverage Ratio [^] (times) 15.85 20.25 44.47 14.80 29.84 33.98 10.89 12.71 22.53 11.58 19.17 23.11	20	Debt Service Coverage Ratio [^] (times)	13.03	5.89	4.35	5.00	7.58	5.25	7.94	1.86	1.58	3.04	3.16	3.43
	21	Interest Service Coverage Ratio [^] (times)	15.85	20.25	44.47	14.80	29.84	33.98	10.89	12.71	22.53	11.58	19.17	23.17

^ excluding impact of interest on lease liability and depreciation on ROU Asset

Notes:

ଡ

Bharat

a) The above Unaudited Results of Bharat Petroleum Corporation Limited for the Quarter and Nine Months ended 31st December 2021 were reviewed by the Audit Committee and approved by the Board of Directors at its meeting held on 31st January 2022.

b) Previous period's figures have been regrouped, wherever necessary.

c) The Board at its meeting held on 31st January 2022 has declared 2nd Interim Dividend of ₹ 5/- per Equity Share (Face Value: ₹ 10/- per equity share).

d) The above is an extract of the detailed format of Quarterly and Nine Months ended Unaudited Financial Results filed with the Stock Exchanges under Regulation 33 and 52 of the SEBI (Listing Obligations and Disclosure Requirements) Regulations, 2015. The full format of the Quarterly and Nine Months ended Unaudited Financial Results are available on the Company's Website (https://www.bharatpetroleum.in) and Stock Exchange Websites (www.bseindia.com and www.nseindia.com).

e) For the other line items referred in regulation 52(4) of the SEBI (Listing Obligations and Disclosure Requirements) Regulations, 2015, the pertinent disclosures have been made to the Stock Exchange(s) (BSE and NSE) and can be accessed on the Stock Exchange Websites (www.bseindia.com and www.nseindia.com).

For and on behalf of the Board of Directors

sd/-VRK Gupta **Director** (Finance) DIN: 08188547

Place : Thiruvananthapuram Date : 31st January 2022

Energising Lives. Energising Naya Bharat



उत्तर प्रदेशच्या पहिल्या व्हर्च्युअल सभेत मोदींचे टीकास्त्र


वृत्तसंस्था, लखनऊ

पाच वर्षांपर्वी उत्तर प्रदेशात दंगलखोर आणि गंडगिरीचे राज्य होते. कायदा आणि निर्णयप्रक्रिया आपल्या सोयीने वाकवल्या जात होत्या. असे म्हणत पंतप्रधान नरेंद्र मोदी यांनी सोमवारी पहिल्या व्हर्च्यअल प्रचारात समाजवादी पक्षावर चौफेर टीका केली.

विधानसभा उत्तर प्रदेश निवडणुकांच्या मतदानाचा पहिला टप्पा जवळ आला असतानाही करोना संसर्गाच्या पार्श्वभूमीवर प्रत्यक्ष प्रचारावर मर्यादा आल्या आहेत. त्यामळे राजकीय पक्षांची ऑनलाइन प्रचारावरच भिस्त आहे. त्यामुळेच मैदानांवरील मोठ्या सभांऐवजी आता ऑनलाइन सभा होताना दिसत आहेत. मोदी यांनी सोमवारी पहिली व्हर्च्युअल सभा घेऊन समाजवादी पक्षाला लक्ष्य केले. मोदी यांनी पश्चिम उत्तर प्रदेशातील बागपत. शामली, गौतम बुद्ध तगर, मुजफ्फरनगर आणि सहारणपूर या पाच जिल्ह्यांतील मतदारांशी संवाद साधला

समाजवादी पक्ष सत्तेत असताना उत्तर प्रदेश दंगलींनी पेटत होता. 'दबंग' आणि 'दंगे' यांचाच कायदा येथे चालत होता. मात्र, उत्तर प्रदेशातील

उत्तर



अध्यक्ष

केला.

वृत्तसंस्था, नोएडा



विरुद्ध २० टक्के अशी लढत असल्याचे सांगण्यापेक्षा राज्यातील सत्ताधारी भाजपने रोजगार. आरोग्य, शिक्षण यांच्या आकडेवारीवर बोलावे. असे आव्हान काँग्रेस नेत्या प्रियांका गांधी-वड्डा यांनी दिले. राज्याचे मुख्यमंत्री आदित्यनाथ हे नागरिकांबद्दल कोणतीही जबाबदारी न बाळगता केवळ जातीयवादी राजकारण करत असल्याचा हल्लाबोलही त्यांनी केला.

काँग्रेसच्या उमेदवार पंखुडी पाठक यांच्या प्रचारादरम्यान नोएँडा येथील काही रहिवाशांसोबत संवाद साधताना प्रियांका यांनी ही भूमिका मांडली. किती टक्के तरुणांना नोकऱ्या नाहीत हे सांगा,

ठरेल, असे अखिलेश म्हणाले. प्रगतिशील विचारांआधारे सकारात्मक राजकारण हे आपले मिशन असल्याचे अखिलेश म्हणाले. अखिलेश यांचे वडील मुलायमसिंह यादव यांच्या मैनपुरी लोकसभा मतदारसंघाचा करहल हा एक भाग आहे.

'सिद्धंचा पराभव अटळ

आहे,

बर्नाल जिल्ह्यातील भदौर येथन मतदारसंघातून नवज्योतसिंग सिद्ध पंजाबचे मुख्यमंत्री आणि काँग्रेसचे नी यांनी

वृत्तसंस्था, चंडीगड



हे चित्र बदलण्यासाठी आम्ही प्रयत्नशील आहोत, तर ते हेच राज्य पुन्हा यावे, यासाठी प्रयत्न करत आहेत, अशी टीका त्यांनी केली. 'गेल्या पाच वर्षांत योगी सरकारने उत्तर प्रदेशातील परिस्थितीत बदल घडवला. हे काम निश्चितच सोपे नव्हते, असे ते म्हणाले. दंगली आणि गंडगिरीसारख्या प्रवृत्तीपासून उत्तर प्रदेशचे नागरिक सावध झाले असून ही आनंदाची बाब आहे. उत्तर प्रदेशातील नागरिकांना कट आठवणींचे जुने दिवस पुन्हा नको आहेत. त्यामुळेच पहिल्या पेक्षा अधिक मतांनी भाजपला विजयी करण्याचा निर्णय येथील मतदारांनी घेतला आहे', असे मोदी म्हणाले.

रात्री ११ वाजून ५९ मिनिटांपर्यंत असेल.

http://egovernancesolutions.com

भारत पेट्रोलियम

भारत पेटोलियम कॉर्पोरेशन लिमिटेड

Place : Mumbai

Date : 31/01/2022

सोमवारी उमेदवारी अर्ज दाखल केला. या मतदारसंघातून उमेदवारी अर्ज दाखल करण्याचे आदेश पक्षाने दिल्यामुळे मी या मतदारसंघातून अर्ज दाखल करीत असल्याचे त्यांनी सांगितले.

'माळवा भागाच्या विकासासाठी मी येथून निवडणूक लढवत आहे. कॅप्टन अमरिंदरसिंग आणि प्रकाशसिंह बादल यांनी या भागाचा कोणताही विकास केलेला नाही. केवळ आश्वासने देण्यापलीकडे येथील नागरिकांसाठी कोणीही काहीही केले नाही. काँग्रेस सत्तेत आल्यास निश्चितच या भागाचा विकास होईल', असे ते म्हणाले.

लोक काँग्रेसचे प्रमुख अमरिंदरसिंग यांनी सोमवारी व्यक्त केला. या मतदारसंघातून यापूर्वी सिद्धू फक्त भाजपच्या पाठिंब्यावरच जिंकले होते, असा दावाही त्यांनी केला. पटियाला शहरी मतदारसंघातून अर्ज भरल्यानंतर अमरिंदर पत्रकारांशी बोलत होते. पंजाबसाठी काँग्रेसच्या मुख्यमंत्रिपदाच्या उमेदवाराबाबत राहुल गांधी यांच्या वक्तव्यावर भाष्य अमरिंदर करताना म्हणाले. 'मुख्यमंत्रिपदाच्या उमेदवारासाठी सुरू असलेले हे नाटक आहे. मुख्यमंत्रिपदाचा उमेदवार पक्षाचा हायकमांडच ठरवतो.'

पटियाला : 'अमृतसर पूर्व

असा अंदाज

वाईट पद्धतीने हरतील. त्यांचा पराभव

रस्ता नाही, तर मतही नाही

वृत्तसंस्था, पिथोरागड (उत्तराखंड)

उत्तराखंडच्या चंपावत येथील आमखर्क गाव स्वातंत्र्य चळवळीशी जोडलेले. येथील चार स्वातंत्र्य सैनिकांचे मोठे योगदान राहिले आहे. पण आजही या गावातील ग्रामस्थांना रस्त्यासाठी संघर्ष करावा लागत आहे. जोडरस्त्याची अनेक वर्षांपासूनची मागणी पूर्ण होत नसल्याने रोजचे जगणे कठीण झाले आहे. यामुळे आत्ता या गावातील ग्रामस्थांनी आक्रमक पवित्रा घेतला असून, आगामी विधानसभा निवडणुकीत 'नोटा'चा पर्याय निवडण्याचा निर्णय घेतला आहे.

दळवळणाच्या साधनाच्या कमतरतेमुळे गावातील सुमारे ६५ टक्के रहिवाशांना गाव सोडून जावे लागले, अशी तक्रार या ग्रामस्थांनी केली आहे. सन २००७पासून १५०० मीटरच्या जोडरस्त्याची आमची मागणी आहे. जिल्हा आराखड्यात या प्रस्तावित प्रकल्पाचा समावेश होता. परंतु आजतागायत तो रखडला आहे. रस्ता तयार केला तर आपले गाव टनकपूर-चंपावत महामार्गाला जोडले जाईल आणि दररोजचे अनेक अडथळे दूर होतील, असे ग्रामस्थांनी सांगितले. 'निवडणुका जवळ येताच सर्वच राजकीय पक्षांच्या नेत्यांकडून रस्ता

२५ किमीचा प्रवास

रस्ता नसल्याने ग्रामस्थांना किरकोळ वैद्यकीय उपचारांसाठीही सुमारे २५ किमीचा प्रवास करत टनकपूर गाठावे लागते. शाळेसाठी ५ किमीचा प्रवास करावा लागतो, अशा समस्या ग्रामस्थ आणि चंपावतच्या स्वतंत्रता सेनानी उत्तराधिकारी संघटनेचे जिल्हाध्यक्ष महेश चौडाकोटी यांनी मांडल्या. रामचंद्र चौडाकोटी, बेनिराम चौडाकोटी, बाचीराम चौडाकोटी आणि पद्मदत्त चौडाकोटी, हे स्वातंत्र्यसैनिक या गावातील होते. त्यांनी भारत छोडो आंदोलनात योगदान दिले होते, अशी माहितीही त्यांनी दिली.

तयार करण्याची आश्वासने मिळतात. परंत निवडणका झाल्यावर त्यांना आमचा विसर पडतो. आमच्याकडे या वेळेस 'नोटा'चा अवलंब करण्याशिवाय पर्याय नाही, असे येथील रहिवासी गंगा देवी यांनी सांगितले. तर स्वातंत्र्य सैनिकांचे गाव अशी ओळख असलेले आमखर्क शिक्षण, वैद्यकीय आणि बॅंकिंग सुविधांपासून दूर आहे, असे अन्य ग्रामस्थ तारा देवी म्हणाल्या



(भारत सरकारचा उपक्रम)

नोंदणीकृत कार्यालय : भारत भवन, 4 व 6, करीमभॉय रोड, बॅलार्ड इस्टेट, पो. बॉ. नं. 688, मुंबई – 400001 CIN: L23220MH1952GOI008931

फोन: ०२२ २२७१ ३००० / ४०००) फॅक्स: २२७१ ३८७४ ई-मेल: info@bharatpetroleum.in वेबसाइट: www.bharatpetroleum.in

३१ डिसेंबर २०२१ रोजी संपलेल्या तिमाही आणि नऊमाहीच्या स्वतंत्र आणि एकत्रित अलेखापरीक्षित वित्तीय निष्कर्षांचा गोषवारा

-		रयतंत्र							(र काटामध्य) एकत्रित					
		39.92.2029 30.09.2029 39.92.2020 39.92.2029 39.92.2020 39.03.2029						39.92.2029 30.09.2029 39.92.2020 39.92.2029 39.92.2020					39.03.2029	
अनु. क्र.	तपशिल	रोजी संपलेली तिमाही		रोजी संपलेली नजमाही रोजी संपलेले वर्ष		रोजी संपलेली तिमाही			रोजी संपलेली नऊमाही		रोजी संपलेले वर्ष			
		अलेखापरिक्षित	ाजा संपल्ला तिमाह अलेखापरिक्षित	। अलेखापरिक्षित	राजा सपल अलेखापरिक्षित	अलेखापरिक्षित	राजा सपलल वष लेखापरिक्षित	भ अलेखापरिक्षित	अलेखापरिक्षित	अलेखापरिक्षित	राजा सपलत अलेखापरिक्षित	ला नजनाहा अलेखापरिक्षित	राजा संपलल वर्ष लेखापरिक्षित	
9	प्रचलनाद्वारे एकण मिळकत	992,435.05	909,६३9.६७	دو,409.94 دو,409.94	308,244.44	203,909.35	309,258.92	990,002.49	909,830.60	८७,२९२.६२	309,342.42	208,433.02	308,255.20	
2	कालावधीसाठी निव्वळ नफा [कर, इक्विटी अकौन्टेड इन्व्हेस्टीज यांचा नफा/(तोटा)	3,269.64	3,498.90	8,404.09	2,940.94	90,928.92	98,982.80	3,099.80	3,553.98	8,052.93	9,994.24	92,208.92	90,889.08	
	मधील हिस्सा, अपवादात्मक आणि/किंवा असामान्य मुद्देपूर्व]												1000 A 100 A 100 A	
3	इक्विटी अकौन्टेड इन्व्हेस्टीज यांचा नफा/(तोटा) मधील हिस्सा							840.69	804.63	(७२६.८२)	9,9८७.४२	(७६१.०८)	(३२५.५३)	
8	इक्यिटी अकौन्टेड इन्ट्हेस्टीज यांचा नफा/(तोटा) मधील हिस्सा (अपवादात्मक आणि/किंवा असामान्य मुद्रेपश्चात) सह कालावधीसाठी निव्वळ नफा	३,२८१.६५	3,486.90	४,१५६.२२	۲,۲۵3.۲۵	90,360.98	२२,६१७.५८	3,09८.93	8,93६.93	३,५५८.५१	99,30६.६9	90,६४५.९४	22,832.02	
ч	कालावधीसाठी करपश्चात निव्वळ नफा (अपवादात्मक आणि/किंवा असामान्य मुद्दे पश्चात)	२,४६२.४५	२,६९४.१०	૨,७७७.६२	६,६५८.२०	७,१०१.५४	୩९,୦୪୩.६७	२,८०५.०९	३,२००.९०	१,९००.६३	८,८७८.७६	६,६७७.८९	9७,३१९.८३	
ω τ	कालावधीसाठी करपश्चात निव्वळ नफा (अपवादात्मक आणि/किंवा असामान्य मुद्धे पश्चात) मूळ कंपनीच्या मालकांसाठी लागू							२,८०५.०९	३,२००.९०	9,4६५.२३	८,८७८.७६	५,८६३.६७	9६,9६४.९८	
U	कालावधीसाठी एकुण सर्वसमावेशक मिळकत [ज्यात कालावधीसाठी नफा (करपश्चात) आणि इतर सर्वसमावेशक मिळकत (करपश्चात) समाविष्ट]	૨,३३५.૧૪	२,९३४.२७	२,८०८.६४	६,९५६.३९	७,१६१.७४	१९,११०.०६	२,६२०.०९	३,७७१.९३	9,303.88	९,३५७.८२	५,१८४.६४	9६,०४५.२३	
٢	कालावधीसाठी एकुम सर्वरमायेशक मिळवन्त [ज्यात कालावधीसाठी नफा (करपंडात) आणि इतर सर्वरमायेशक मिळकत (करपंडात) समाविष्ट] मूळ कंपनीच्या मालकांसाठी लागू							२,६२०.०९	३,७७१.९३	९६९.११	९,३५७.८२	8,308.98	१४,८८५.६२	
9	भरणा केलेले इक्विटी समभाग भांडवल (दर्शनी मूल्य प्रत्येकी ₹ 90/-)	२,१२९.४५	२,१२९.४५	9,988.66	२,१२९.४५	9,988.66	२,०९२.९१	२,१२९.४५	૨,૧૨૬.૪૫	9,988.66	२,१२९.४५	9,988.66	२,०९२.९१	
90	इतर इक्विटी (पुनर्मूल्यांकन राखीव वगळता)						42849.68						49,882.90	
99	सिक्युरिटीज प्रीमियम खाते	६,३०६.१९	६,३०६.१९	-	६,३०६.१९	-	4,909.39	६,३५६.२२	६,३५६.२२	286.66	६,३५६.२२	288.08	4,349.32	
92	निव्वळ मूल्य [भरणा केलेले मांडवल + इतर इविचटी (पुनमूल्यांकित राखीव वगळता)]	४८,६१५.६९	80,330.80	४०,९२०.१६	४८,६१५.६९	४०,९२०.१६	૬૪,૬૪૪.૬૬	40,039.30	8८,8७५.५१	૪૧,૪५૨.૬૬	40,039.30	૪૧,૪५૨.૬૬	43,444.06	
93	थकित रिडिम करण्यायोग्य प्राधान्यप्राप्त समभाग		2.75				100				()	10	-	
98	भरणा केलेले कर्ज (हेट) भांडवल / थकित कर्ज	२४,१६४.३९	29,000.63	28,६७३.८९	28,958.38	28,६७३.८९	२६,३१४.९७	43,444.96	40,309.34	84,248.94	43,444.96	84,248.94	84,६७६.२१	
94	कर्ज इयिवटी गुणोत्तर	0.40	0.88	0.80	0.40	0.Ę0	0.86	9.00	9.08	9.08	9.00	9.08	0.29	
9٤	प्रति समभाग उत्पन्न (प्रत्येकी ₹९०/–चे) (प्रति समभाग मूहन्भूत मिळकत) (वार्षिकीकृत नसलेले)	<u> </u>	१२.६५	98.92	39.39	3६.99	९६.४४	93.90	94.03	७.९६	89.04	२९.८१	۲۹.۲۵	
90	प्रति समभाग उत्पन्न (प्रत्येकी ₹90/-चे) (प्रति समभाग सौम्यीकृत मिळकत) (वार्षिकीकृत नसलेले)	99.48	१२.६५	98.05	39.39	36.06	९६.१२	93.90	94.03	6.63	89.04	29.00	८٩.६٥	
92	कॅपिटल रिडंप्शन राखीय	100			-	-	0.73		-				-	
98	हिबेंचर रिडंम्शन राखीव	१,३६३.०४	9,३६३.०४	१,२२९.८६	9,3६३.0४	१,२२९.८ ६	9,२६४.८४	9,३६३.०४	9,363.08	१,२४८.६२	9,3६३.०४	१,२४८.६२	9,258.68	
20	डेट सर्व्हिस कव्हरेज गुणोत्तर^ (इतके पट)	93.03	4.68	8.34	4.00	0.40	4.24	6.68	٩.८६	9.4८	3.08	3.98	3.83	
২৭	व्याज सेवा कव्हरेज गुणोत्तर^ (इतके पट)	94.64	२०.२५	88.80	98.20	28.68	33.90	90.८९	92.09	૨૨.૬૩	99.4८	98.90	23.90	

^लीजच्या दायित्वावरील व्याज आणि आरओयू मालमत्तेवरील घसारा यांचा परिणाम वगळून

<u>टीपाः</u>

अ) भारत पेट्रोलियम कॉर्पोरेशन लिमिटेड यांच्या ३१ डिसेंबर २०२१ रोजी संपलेल्या तिमाही आणि नऊमाहीच्या वरील अलेखापरिक्षित परिणामांचा लेखापरीक्षण समितीने आढावा घेतला असून संचालक मंडळाने ३१ जानेवारी २०२२ रोजी झालेल्या बैकीत ते मंजूर केले आहेत.

ब) आवश्यक तेथे आधीच्या कालावधीतील आकडे पूर्नगठन करण्यात आले आहेत.

a) ३१ जानेवारी २०२२ रोजी झालेल्या आपल्या बैठकीत संचालक मंडळाने ₹**५/- प्रति इक्विटी समभाग** (दर्शनी मुल्य ₹ १०/-प्रति इक्विटी समभाग) इतक्या २ऱ्या अंतरिम लाभांशाची घोषणा केली आहे.

- ड) सेबी (लिस्टिंग ऑब्लिगेशन्स व इतर प्रगटिकरणाच्या आवश्यकता) नियम, २०१५ मधील नियम ३३ आणि ५२ अंतर्गत स्टॉक एक्सचेंजेसकडे सादर करण्यात आलेल्या तपशिलवार स्वरूपातील तिमाही आणि नऊमाहीच्या अलेखापरिक्षित वित्तीय परिणामांचा गोषवारा वर देण्यात आला आहे. संपूर्ण स्वरूपातील तिमाही आणि नऊमाहीचे अलेखापरिक्षित वित्तीय परिणाम कंपनीच्या वेबसाईटवर (http://www.bharatpetroleum.in) येथे आणि स्टॉक एक्सचेंजेसच्या वेबसाईटसवर [www.bseindia.com आणि www.nseindia.com] येथे उपलब्ध आहेत
- इ) सेबी (लिस्टिंग ऑब्लिगेशन्स व इतर प्रगटिकरणाच्या आवश्यकता) नियम, २०१५ मधील नियम ५२(४) अंतर्गत नमूद करण्यात आलेल्या इतर लाईन वस्तूंसाठी, स्टॉक एक्सचेंजेसकडे (बीएसई व एनएसई) संबंधित प्रगटीकरण करण्यात आले आहे आणि ते स्टॉक एक्सचेंजेसच्या वेबसाईटसवर (www.bseindia.com) आणि (www.nseindia.com) येथे उपलब्ध उपलब्ध आहे.

संचालक मंडळाकरिता व त्यांच्या वतीने

Managing Director & CEO

DIN: 00079184

(₹ कोटींमध्ये

हस्ताक्षर / व्हीआरके गुप्ता संचालक (फायनान्स) डीआयएन क्र. ०८१८८५४७

Energising Lives. Energising Naya Bharat



दिनांक : ३१ जानेवारी २०२२

ठिकाणः तिरुवनंतपुरम

